

Koniunktura gospodarcza, opinie formułowane przez jednostki z siedzibą w województwie MAZOWIECKIM – czerwiec 2019 r.

28.06.2019 r.

15,4

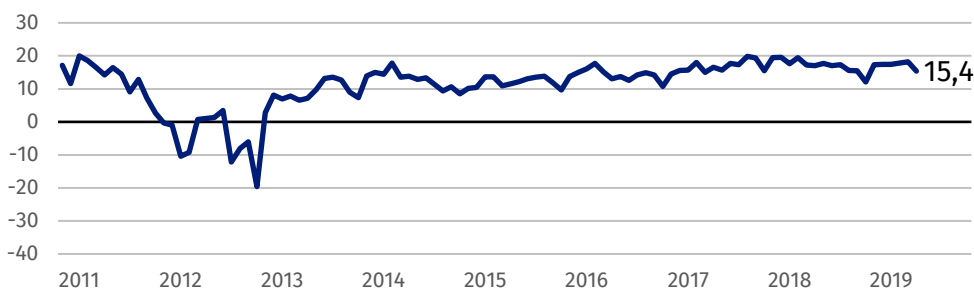
Wskaźnik ogólnego klimatu koniunktury w przetwórstwie przemysłowym

Koniunktura oceniana jest pozytywnie przez przedsiębiorców ze wszystkich prezentowanych rodzajów działalności, najlepiej przez przedstawicieli jednostek z sekcji informacja i komunikacja.

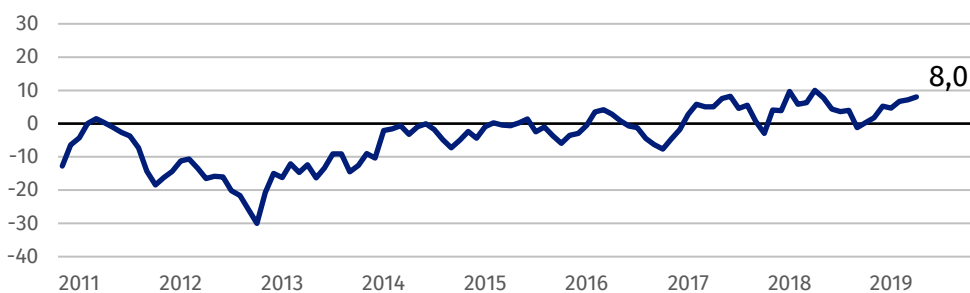
Przedsiębiorcy z sekcji informacja i komunikacja oceniają koniunkturę najbardziej optymistycznie spośród wszystkich prezentowanych rodzajów działalności

Wskaźnik ogólnego klimatu koniunktury

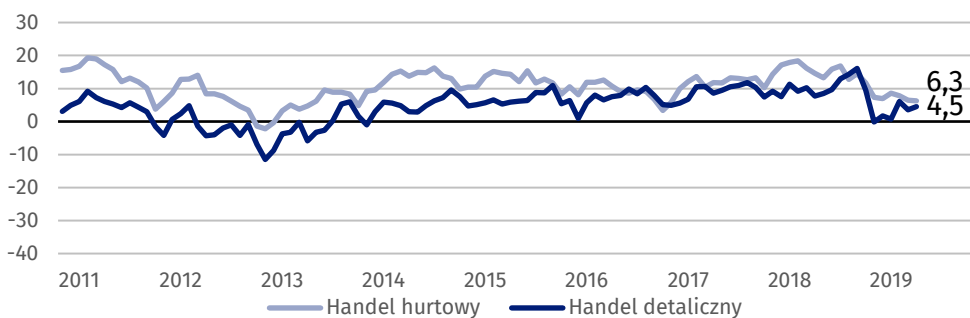
Wykres 1. Wskaźnik ogólnego klimatu koniunktury w przetwórstwie przemysłowym



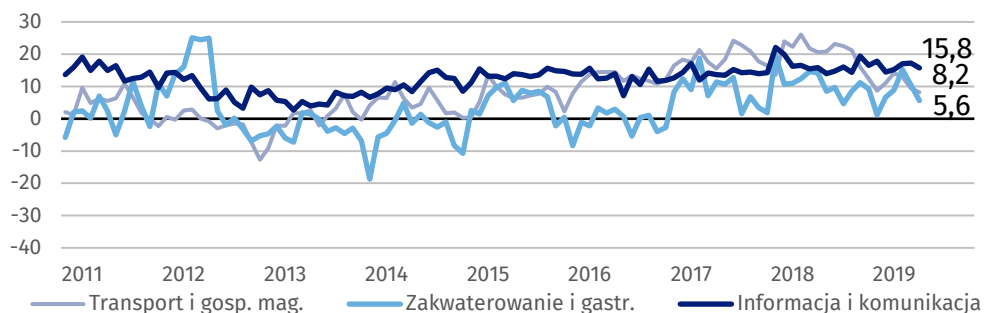
Wykres 2. Wskaźnik ogólnego klimatu koniunktury w budownictwie



Wykres 3. Wskaźnik ogólnego klimatu koniunktury w handlu



Wykres 4. Wskaźnik ogólnego klimatu koniunktury w wybranych sekcjach usługowych



Bariery działalności przedsiębiorstw

BUDOWNICTWO

Największe trudności wskazywane przez firmy zgłaszające bariery związane są z kosztami zatrudnienia (57,7% w czerwcu br., 49,5% przed rokiem – największy wzrost w ujęciu rocznym). W skali roku istotnie zwiększyły się również uciążliwości wynikające z kosztów materiałów (z 27,7% do 35,7%). W porównaniu z analogicznym miesiącem ub.r. najbardziej spadło odczuwanie bariery niedostatecznego popytu (z 20,3% do 14,2%).

HANDEL HURTOWY

Zbyt duża konkurencja na rynku (55,1% w czerwcu br., 49,6% przed rokiem), koszty zatrudnienia (51,6% w czerwcu br., 41,8% w analogicznym miesiącu ub.r. – największy wzrost znaczenia w skali roku) oraz niejasne, niespójne i niestabilne przepisy prawne (50,7% w czerwcu br., 45,9% przed rokiem) są barierami najbardziej ograniczającymi działalność firm. Istotnie zwiększyło się odczuwanie trudności w rozrachunkach z kontrahentami (z 25,4% do 33,4%), a także barier niedostatecznego popytu (z 25,1% do 31,6%) i wysokich obciążeń na rzecz budżetu (z 35,6% do 42,0%).

HANDEL DETALICZNY

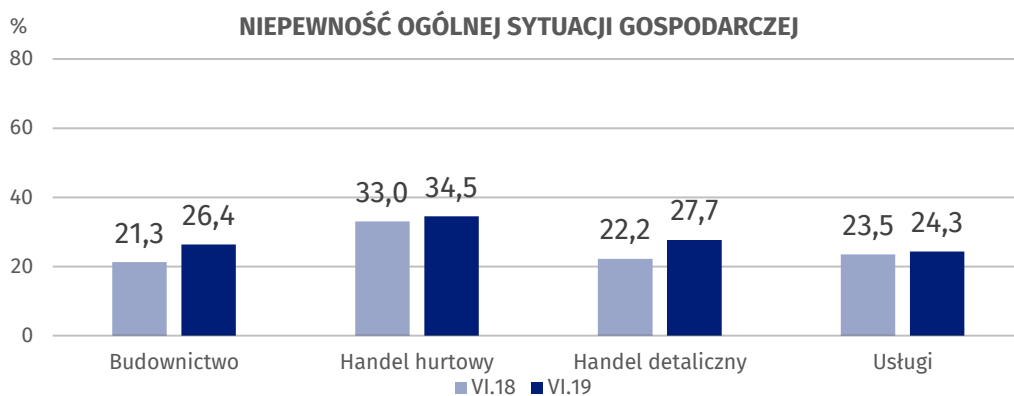
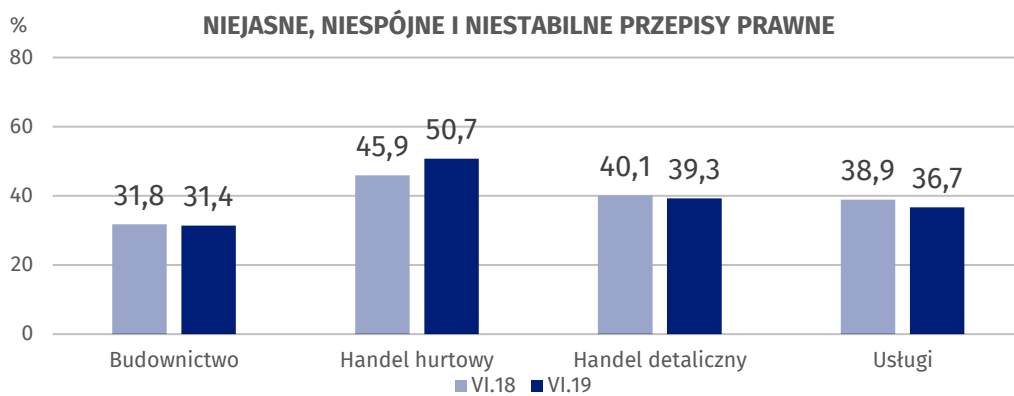
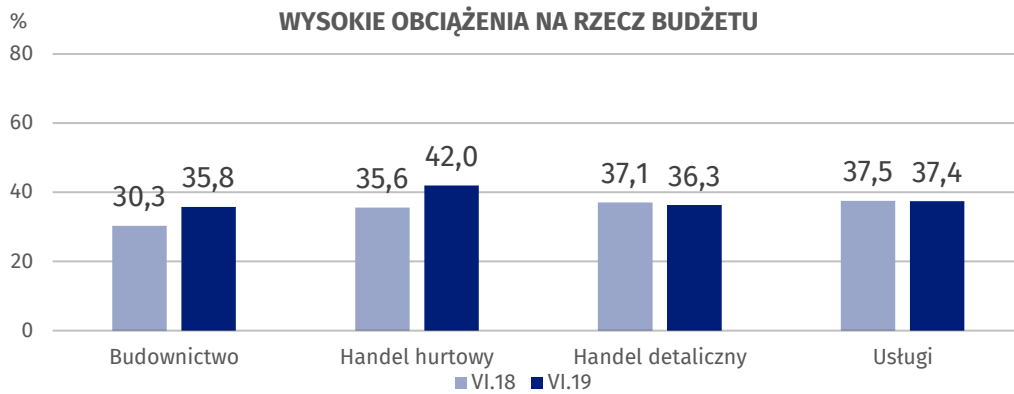
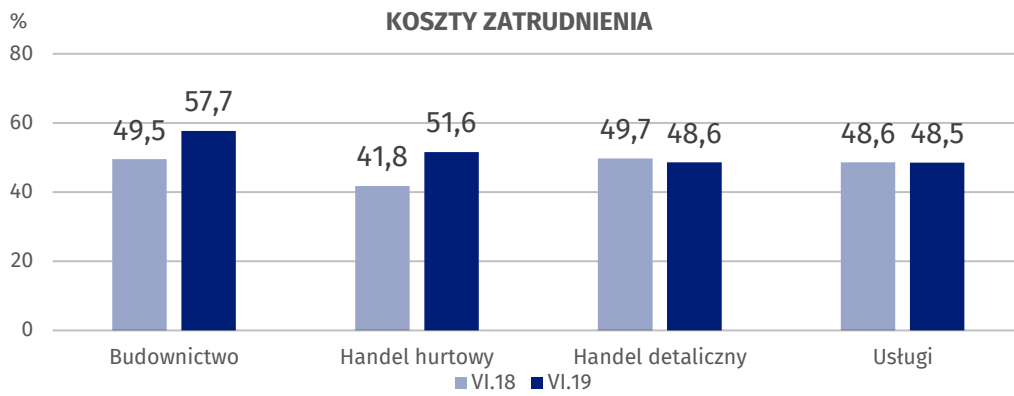
Największe trudności dla jednostek zgłaszających bariery stanowią zbyt duża konkurencja na rynku (52,0% w czerwcu br., 55,0% przed rokiem) oraz koszty zatrudnienia (48,6% w czerwcu br., 49,7% w analogicznym miesiącu ub.r.). W porównaniu z czerwcem 2018 r. najbardziej wzrosło odczuwanie uciążliwości związanych z niepewnością ogólnej sytuacji gospodarczej (z 22,2% do 27,7%), a spadło – utrudnień wynikających z niedostatecznego popytu (z 40,3% do 31,2%).

USŁUGI

W usługach najważniejszą barierę ograniczającą działalność przedsiębiorstw stanowią koszty zatrudnienia (48,5% w czerwcu br., 48,6% przed rokiem).

Firmy budowlane i usługowe za najbardziej istotną barierę w prowadzeniu działalności uważają koszty zatrudnienia, a jednostki handlowe – zbyt dużą konkurencję na rynku

Wykres 5. Wybrane bariery działalności gospodarczej



Opracowanie merytoryczne:
**Departament Studiów
Makroekonomicznych i Finansów**
Łukasz Gontarz
Tel: 22 608 35 50
e-mail: l.gontarz@stat.gov.pl

Wydział Współpracy z Mediami
tel.: 22 608 34 91, 22 608 38 04
e-mail: obslugaprasowa@stat.gov.pl

Rozpowszechnianie:
Rzecznik Prasowy Prezesa GUS
Karolina Dawidziuk
Tel: 22 608 34 75, 22 608 30 09
e-mail: rzecznik@stat.gov.pl



www.stat.gov.pl



@GUS_STAT



@GlownyUrzadStatystyczny

Powiązane opracowania

[Koniunktura gospodarcza w przetwórstwie przemysłowym, budownictwie, handlu i usługach 2000 – 2019](#)

[Badanie koniunktury gospodarczej – zeszyt metodologiczny](#)

Temat dostępny w bazach danych

[Dziedzina Baza Wiedzy Koniunktura Gospodarcza](#)

Ważniejsze pojęcia dostępne w słowniku

[Koniunktura gospodarcza](#)

[Bariery działalności](#)